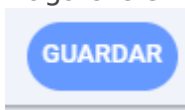


Introducir una pregunta del tipo "Secuencia"










Introducir una pregunta de tipo "Secuencia":

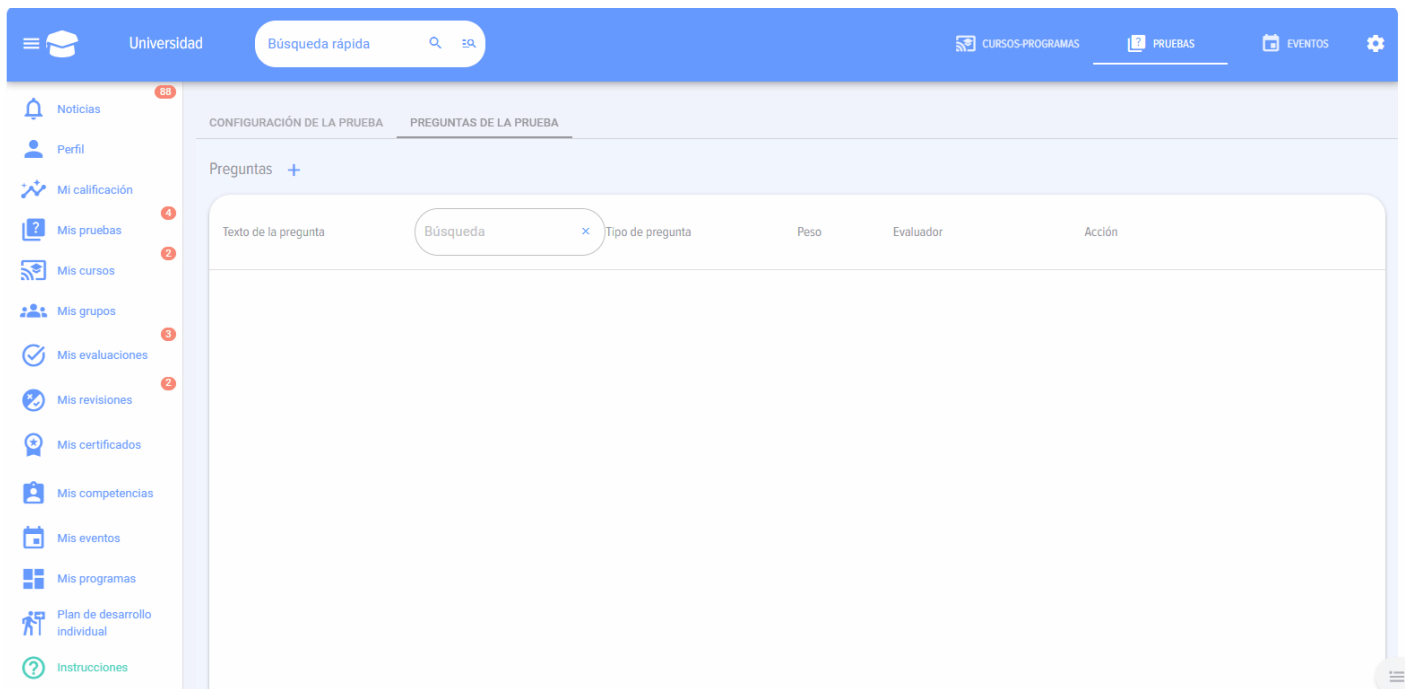
1. Seleccione el tipo de pregunta "Secuencia".
2. Introduzca la pregunta en el campo "Introducir la pregunta en este campo".
3. Si es necesario, añada imágenes a la pregunta con la función "Insertar imagen".
4. Haga clic en el botón Guardar



La pregunta se añadirá al test y aparecerá en el campo "Preguntas introducidas".

5. Al introducir las respuestas, ordénelas correctamente mediante la función de arrastrar y soltar.

Opción	Acción
 10 centímetros	 
 10 decímetros	 
 10 metros	 



Cuando se muestra la pregunta al examinado, las respuestas se ordenarán en orden aleatorio y el examinado tendrá que ordenarlas en el orden correcto utilizando las mismas flechas.

Después de ingresar tus preguntas, no olvides hacer clic en "Guardar borrador" o "Publicar".

Revision #2

Created 15 March 2025 07:51:03 by Maria

Updated 19 March 2025 15:44:40 by Maria